

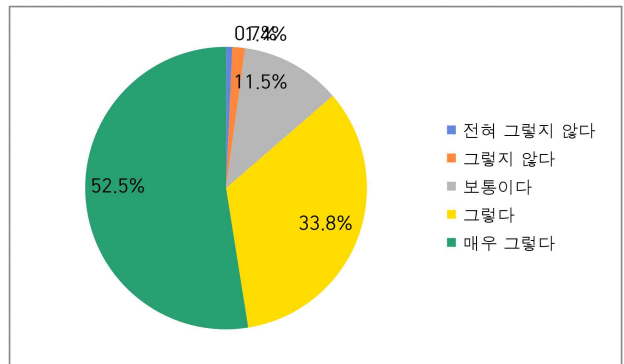
## 2023학년도 학교급식 만족도 조사 결과

조사기간 : 2023.07.17 ~ 2023.07.19

응답 : 139명

1. 우리 학교급식은 건강과 올바른 식습관 형성에 도움을 준다고 생각하십니까?

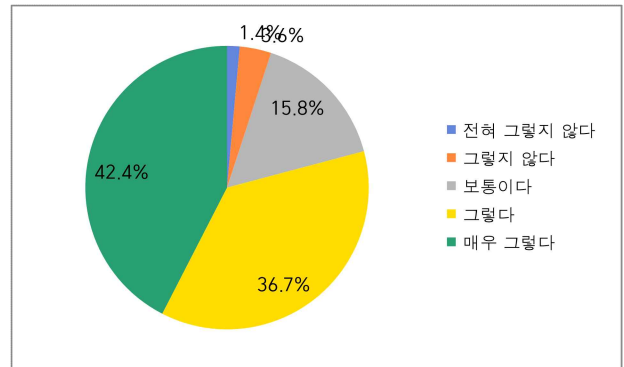
만족도		비율	인원수
1	전혀 그렇지 않다	0.7%	1
2	그렇지 않다	1.4%	2
3	보통이다	11.5%	16
4	그렇다	33.8%	47
5	매우 그렇다	52.5%	73
합계		100%	139



⇒ 우리 학교급식은 건강과 올바른 식습관 형성에 도움을 준다고 다수의 학생들이 응답하였습니다.

2. 우리 학교에서 제공하는 음식의 간은 적당하다고 생각하십니까?

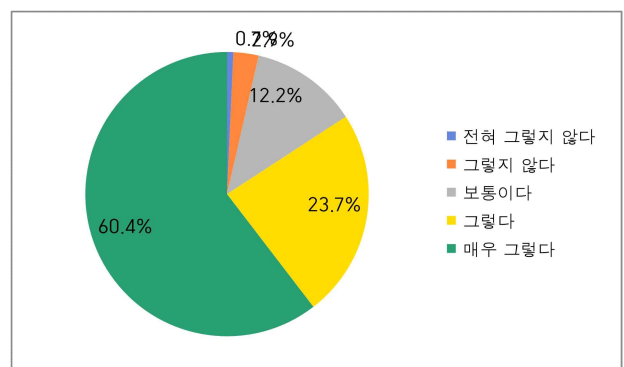
만족도		비율	인원수
1	전혀 그렇지 않다	1.4%	2
2	그렇지 않다	3.6%	5
3	보통이다	15.8%	22
4	그렇다	36.7%	51
5	매우 그렇다	42.4%	59
합계		100%	139



⇒ 우리 학교에서 제공하는 음식의 간은 다수의 학생들이 적당하다고 응답하였습니다.

3. 우리 학교에서 사용하는 식재료는 신선하고 품질이 좋은 것을 사용한다고 생각하십니까?


만족도		비율	인원수
1	전혀 그렇지 않다	0.7%	1
2	그렇지 않다	2.9%	4
3	보통이다	12.2%	17
4	그렇다	23.7%	33
5	매우 그렇다	60.4%	84
합계		100%	139



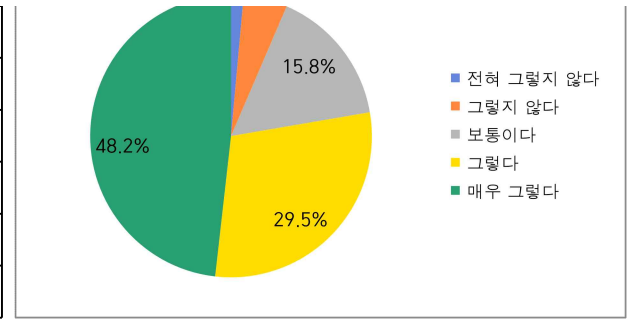
⇒ 우리 학교에서는 신선하고 품질이 좋은 식재료를 사용한다고 다수의 학생이 응답하였습니다.

4. 우리 학교급식은 위생적이고 안전하다고 생각하십니까?

만족도		비율	인원수
-----	--	----	-----



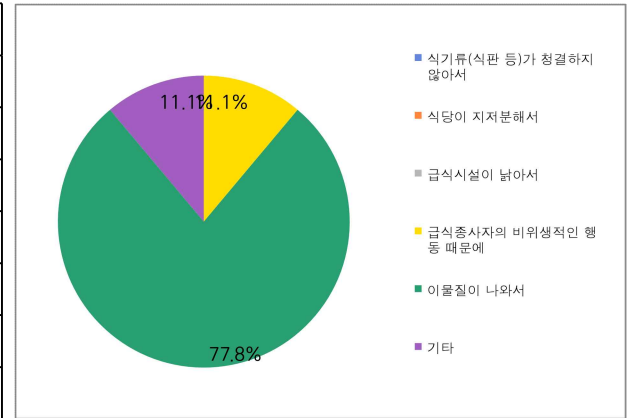
1	전혀 그렇지 않다	1.4%	2
2	그렇지 않다	5.0%	7
3	보통이다	15.8%	22
4	그렇다	29.5%	41
5	매우 그렇다	48.2%	67
합계		100%	139



⇒ 많은 학생들은 우리 학교급식이 위생적이라고 응답하였습니다.

4-1. (전혀/그렇지 않다고 응답한 경우) 이유는 무엇입니까?

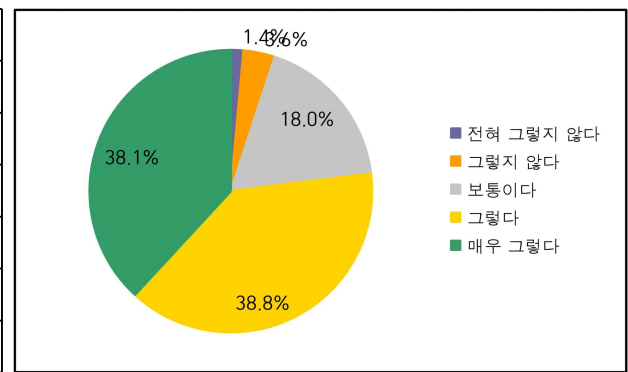
만족도		비율	인원수
1	식기류(식판 등)가 청결하지 않아서	0.0%	0
2	식당이 지저분해서	0.0%	0
3	급식시설이 낡아서	0.0%	0
4	급식종사자의 비위생적인 행동 때문에	11.1%	1
5	이물질이 나와서	77.8%	7
6	기타	11.1%	1
합계		100%	9



⇒4.문항 위생적이지 않다고 생각한 학생은 급식에서 이물질이 나와서 그렇다고 응답하였습니다. 이물질이 나오지 않도록 더욱 세심하게 신경쓰도록 하겠습니다.

5. 우리 학교에서 운영하는 영양.식생활 교육이 도움이 됩니까?

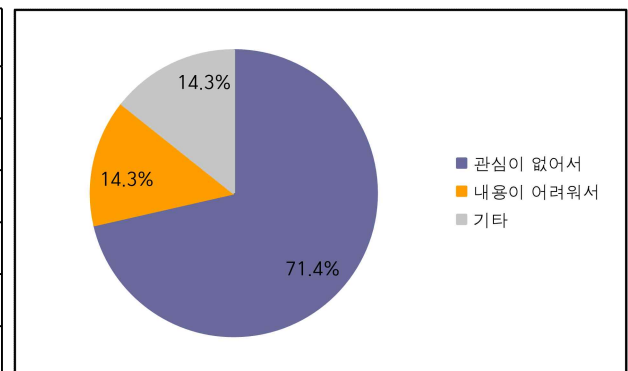
만족도		비율	인원수
1	전혀 그렇지 않다	1.4%	2
2	그렇지 않다	3.6%	5
3	보통이다	18.0%	25
4	그렇다	38.8%	54
5	매우 그렇다	38.1%	53
합계		100%	139



⇒ 다수의 학생들이 영양.식생활 교육이 도움이 된다고 응답하였습니다.

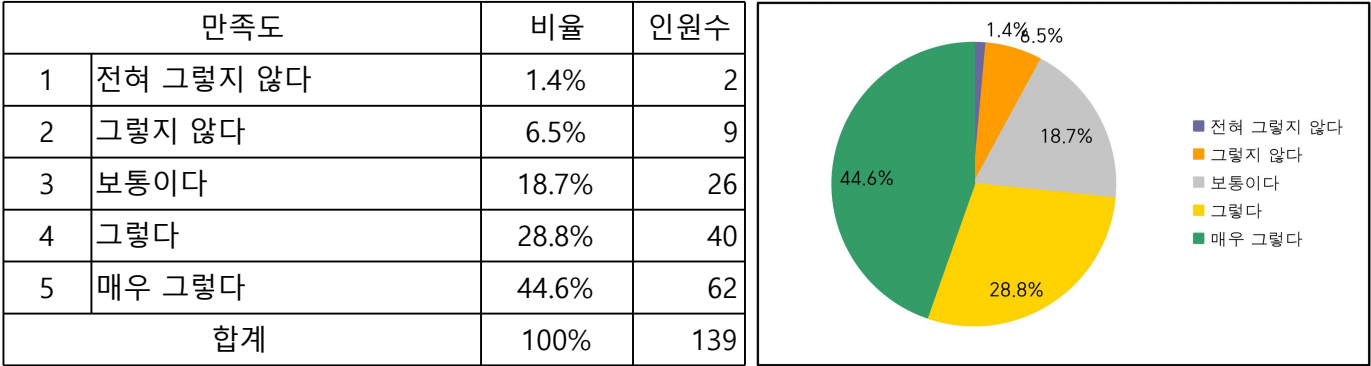
5-1. (전혀/그렇지 않다고 응답한 경우) 이유는 무엇입니까?

만족도		비율	인원수
1	관심이 없어서	71.4%	5
2	내용이 어려워서	14.3%	1
3	기타	14.3%	1
합계		100%	7



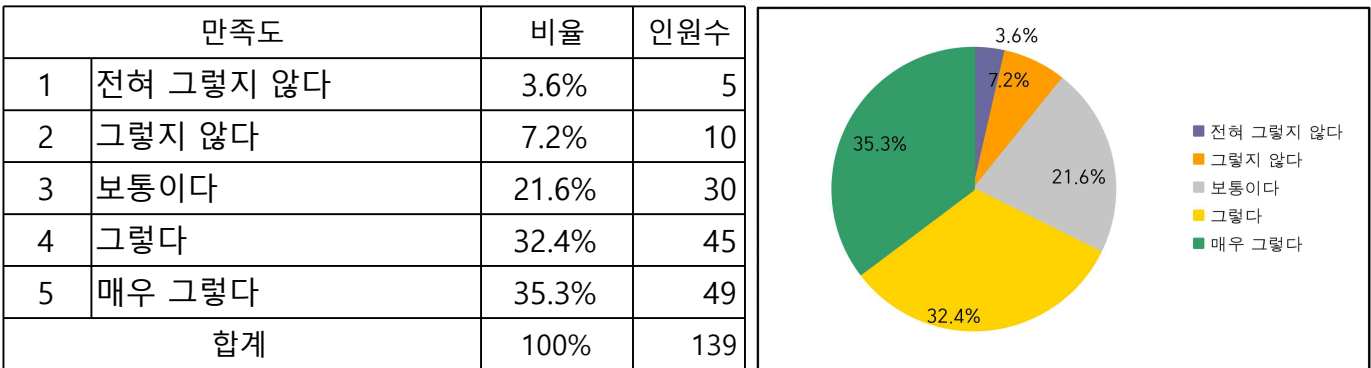
⇒ 5.문항 전혀/그렇지 않다고 응답한 경우 관심이 없어서 영양. 식생활 교육이 도움 안된다고 응답한 학생이 많았습니다.

6. 우리 학교는 올바른 식사와 배식지도에 관해 선생님이나 영양선생님이 지도를 해주신다.



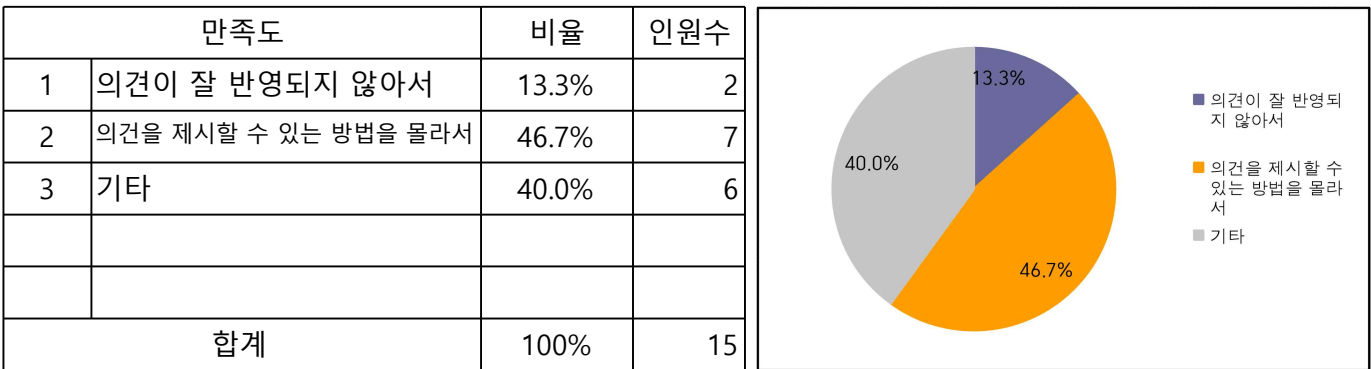
⇒ 우리 학교는 다수의 학생들이 배식지도가 되고 있다고 응답하였습니다.

7. 우리 학교는 급식운영과 관련하여 소통이 잘된다고 생각하십니까?



⇒ 많은 학생들은 급식 운영과 관련한 소통이 잘된다고 응답하였습니다.

7-1. (전혀/그렇지 않다고 응답한 경우) 이유는 무엇입니까?

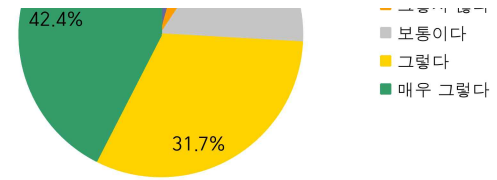


⇒ 7. 문항 전혀/그렇지 않다고 응답한 경우 의견을 제시할 수 있는 방법을 몰라서 > 기타 > 의견이 잘 반영되지 않아서 순으로 응답하였습니다.

8. 우리 학교급식에 전반적으로 만족하십니까?



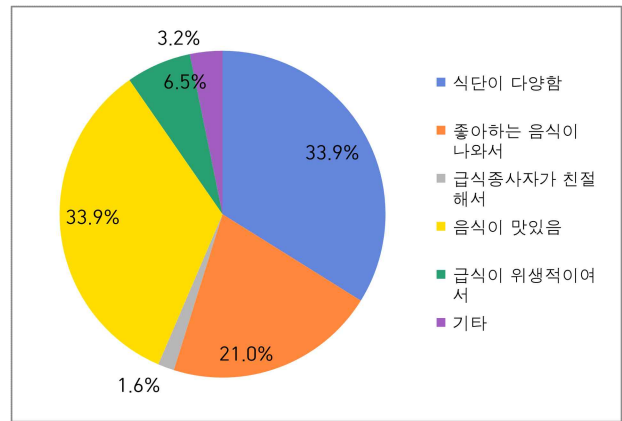
3	보통이다	16.5%	23
4	그렇다	31.7%	44
5	매우 그렇다	42.4%	59
합계		100%	139



⇒ 우리 학교급식 만족도는 보통이상 90.6%의 학생은 만족하였습니다.

#### 8-1.(매우/그렇다/보통)만족한 이유는 무엇입니까?(복수응답)

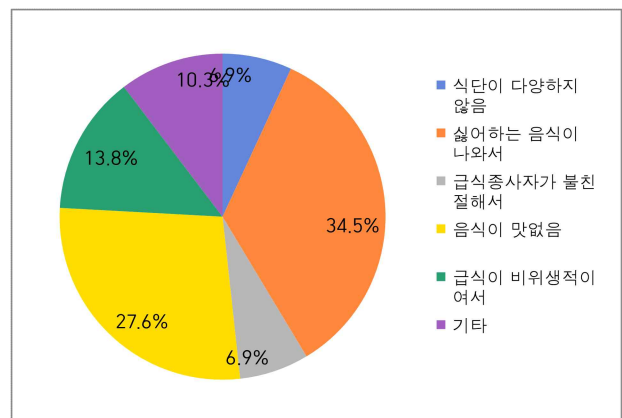
만족도		비율	인원수
1	식단이 다양함	33.9%	42
2	좋아하는 음식이 나와서	21.0%	26
3	급식종사자가 친절해서	1.6%	2
4	음식이 맛있음	33.9%	42
5	급식이 위생적이어서	6.5%	8
6	기타	3.2%	4
합계		100%	124



⇒ 8.문항 급식에 만족하는 이유로는 식단이 다양함, 음식이 맛있음 > 좋아하는 음식이 나와서 > 급식이 위생적이어서 > 급식종사자가 친절해서 > 기타의 순으로 응답하였습니다.

#### 8-2. (전혀/그렇지 않다)불만족한 이유는 무엇입니까?(복수응답)

만족도		비율	인원수
1	식단이 다양하지 않음	6.9%	2
2	싫어하는 음식이 나와서	34.5%	10
3	급식종사자가 불친절해서	6.9%	2
4	음식이 맛없음	27.6%	8
5	급식이 비위생적이어서	13.8%	4
6	기타	10.3%	3
합계		100%	29



⇒ 8. 문항 급식에 만족하지 못하는 이유로는 싫어하는 음식이 나와서 > 음식이 맛없음 > 급식이 비위생적이어서 > 기타 > 식단이 다양하지 않음, 급식종사자가 불친절해서 순으로 응답하였습니다.

2023학년도 4~5학년 학생을 대상으로 조사한 결과로 우리 학교급식에 대한 만족도는 보통이상의 학생 (90.6%)은 긍정적으로 생각하고 있었으면 불만족하다는 9.4%로 조사되었습니다. 원활한 급식을 위해 바라는 다양한 의견을 참고하여 더욱 만족할 수 있는 학교급식이 되도록 노력하겠습니다.

※ 경기도교육청 표준(안) 만족도 조사 문항으로 조사되었으며 본교 만족도 조사는 재적인원의 19.52%의 학생이 응답하였음.